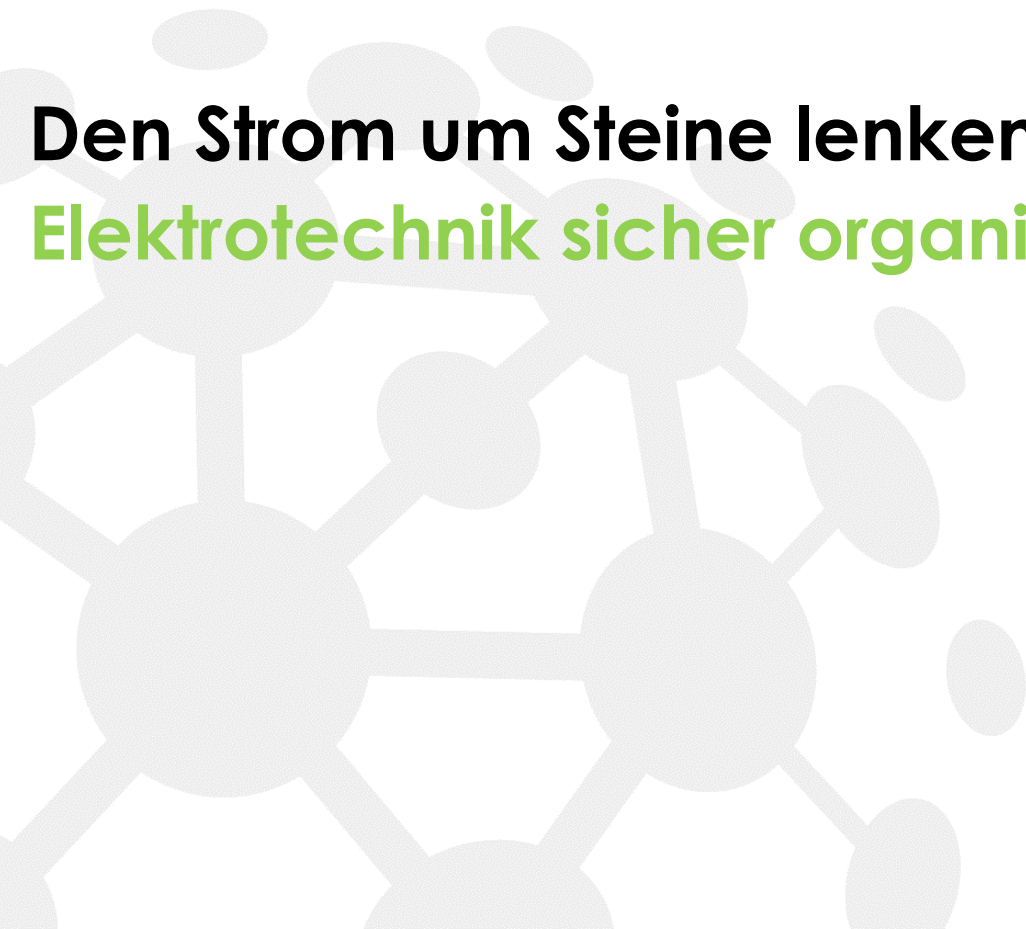


R.O.E. Online Bedienungsanleitung



Den Strom um Steine lenken.

Elektrotechnik sicher organisieren.



R.O.E. Online

Dokumentation der Benutzung

Diese Onlineplattform hilft verantwortlichen Elektrofachkräften ihren Aufgaben beim Aufbau einer rechtssicheren Organisation in der Elektrotechnik nachzukommen.

Ersteller und Herausgeber

R. O. E. GmbH

Kontakt

R. O. E. GmbH
Waidmannsgrund 7
30900 Wedemark
05130-974 7331
www.roe-gmbh.de

In Anlehnung an DIN 66230

Online Plattform zum Aufbau einer Rechtsicheren Organisation Elektrotechnik

Sehr geehrter Nutzer,

wir freuen uns, dass Sie sich für R.O.E. Online entschieden haben – unser Tool das Ihnen die Dokumente und Dokumentvorlagen an die Hand gibt, um Ihren Arbeitsalltag sicher zu organisieren.

Um Ihnen den Einstieg in unser Online – Portal zu erleichtern, haben wir diese Bedienungsanleitung erstellt.

Selbstverständlich sind wir stets für Sie erreichbar, wenn weitere Rückfragen auftreten.

Viel Erfolg beim Nutzen von R.O.E. Online!

Mit freundlichen Grüßen,

ihr

R.O.E. Online - Team

© 2020 R. O. E. GmbH

Alle Rechte vorbehalten. Bei der Zusammenstellung von Texten und Abbildungen wurde mit größter Sorgfalt gearbeitet. Dennoch können Fehler nicht vollständig ausgeschlossen werden. Das in diesem Handbuch enthaltene Programmaterial ist mit keiner Verpflichtung oder Garantie irgendeiner Art verbunden. Herausgeber und Autoren können für fehlerhafte Angaben und deren Folgen weder eine juristische Verantwortung noch irgendeine Haftung übernehmen.

Das Werk einschließlich aller Teile ist urheberrechtlich geschützt. Jede Verwertung außerhalb der engen Grenzen des Urheberrechtsgesetzes ist ohne Zustimmung unzulässig. Das Vervielfältigen der elektronischen Datei des Handbuchs ist nur für Kunden der R.O.E. GmbH zu internen Zwecken gestattet. Das Reproduzieren eines Teiles des Werkes in Form von Druck, Fotokopie, Mikrofilm oder einem anderen Verfahren sowie die weitere Verwendung bzw. Weitergabe an Dritte ist nur mit schriftlicher Genehmigung des Herausgebers gestattet. Wir weisen darauf hin, dass die im Handbuch verwendeten Bezeichnungen und Markennamen der jeweiligen Firmen dem allgemeinen Warenzeichen-, Marken- oder patentrechtlichem Schutz unterliegen.

Gedruckt: März 2020 in Wedemark

1. Inhaltsverzeichnis

1. Inhaltsverzeichnis	4
I - Einführung	6
1. Technische Basis	6
2. Aufbau der Module	7
II - Nutzung	9
1. Startseite	9
2. Meine Pakete	10
3. Verwaltung	11
3.1 Mein Account	11
3.2 Nutzerverwaltung	12
4. Paketnavigation	13
4.1 Gliederung	13
4.2 Tätigkeiten	14
5. Praxisbereich	15
5.1 Aktuelles	16
5.2 Praxisfragen	17
5.3 Glossar	18
5.4 Newsletter	19

Kapitel

!



I - Einführung

Die R.O.E. Online stellt Ihnen, Microsoft Office Dokumente und Dokumentvorlagen zur Verfügung, um diese auf Ihre Bedürfnisse anzupassen.

Es stehen Ihnen je nach Produkt vier verschiedene Module zur Verfügung: R.O.E. DOC, R.O.E. RISK, R.O.E. INSTRUCTOR und R.O.E. INFO.

1. Technische Basis

Für die Nutzung der Website ist ein Standard Browser, wie beispielsweise Firefox, Internet Explorer, Opera, Chrome oder Safari erforderlich. Es müssen keine Plugins oder sonstige Pakete installiert werden, um die Plattform nutzen zu können. Für die Bearbeitung der Dokumentvorlagen ist Microsoft Office bzw. ein anderes Programme zur Verarbeitung von .docx, .pptx, .xlsx, Dateien, sowie ein .pdf Viewer erforderlich.

2. Aufbau der Module



R.O.E. DOC

Dieses Modul enthält Dokumente und Checklisten für eine regelkonforme Organisation im Bereich der Elektrotechnik, sowie nützliche Informationen zur Anwendung der Dokumente und Normen. Alle Dokumente werden Ihnen in einem editierbaren Format zur Verfügung gestellt. Schwerpunkte sind beispielsweise Arbeitsanweisungen, Checklisten und Prüfprotokolle. Zu jedem Dokument erhalten Sie Informationen in Bezug auf die rechtliche Grundlage, den Anwendungsbereich sowie den Anwender, an welchen sich das Dokument wendet.

R.O.E. INFO

Als Ergänzung zu unserem kostenlosen Newsletter bieten wir Ihnen zusätzliche Regelwerksinformationen an. Da es im alltäglichen Geschäft kaum möglich ist, den Durchblick im Dschungel der Regelwerke zu behalten, haben wir die wichtigsten Informationen, wie z.B. Geltungsbereich, wesentliche Inhalte und Zielgruppe, für Sie mit R.O.E. INFO aufbereitet.



R.O.E. RISK


Bietet die Möglichkeit Gefährdungsbeurteilungen mittels eines Excel-Tools zu erstellen. Hierbei sind fertige Kataloge aus Gefährdungen und Maßnahmen zur Erstellung regelwerkskonformer Gefährdungsbeurteilungen hinterlegt. Zusätzlich gibt es über 30 verschiedene Mustergefährdungsbeurteilungen, die frei veränderbar sind.

R.O.E. INSTRUCTOR

Dieses Modul beinhaltet PowerPoint Präsentationen zu verschiedenen elektrotechnischen Schwerpunktthemen. Weiterhin werden passende Guidelines für den Unterweisenden und dazugehörige Lernerfolgskontrollen zur Nachweisführung über den Erfolg



Kapitel



II - Nutzung

1. Startseite

Um Ihre Pakete nutzen zu können, Loggen Sie sich bitte wie folgt ein.

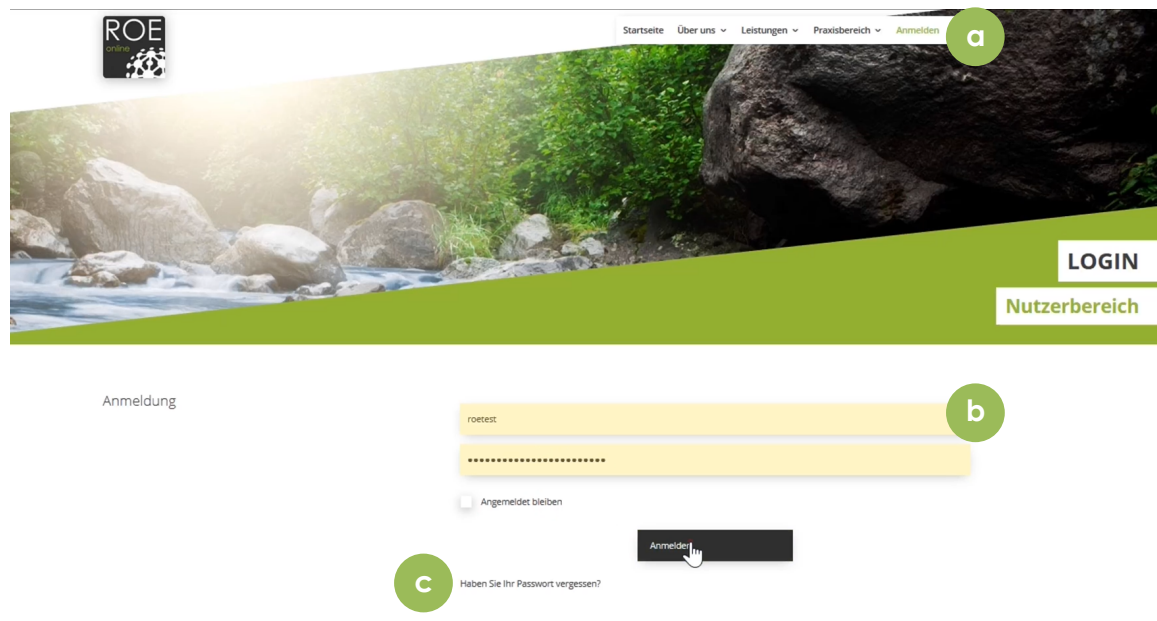


Abb. 1

Funktionen und Informationen

- Klicken Sie auf der Startseite auf „Anmelden“, so gelangen Sie auf die Loginseite. Nach erfolgreichem Login erscheint dort ein „Abmelden“ Symbol, bei Betätigung werden Sie automatisch ausgeloggt.
- Hier sind der Benutzername und das Passwort einzugeben. Bei Kauf eines der Pakete erhalten Sie Ihre Login-Daten per E-Mail.
- Falls Sie ihr Passwort vergessen haben, können Sie über diese Sektion ein neues Passwort anfordern. Nachdem Sie Ihre E-Mail-Adresse eingegeben haben, erhalten Sie kurze Zeit später eine E-Mail mit einem Link, zu einer Seite auf der Sie ihr neues Passwort festlegen können.

2. Meine Pakete

Unter „Meine Pakete“ finden Sie zunächst eine Übersicht der neuen Dokumente und Aktualisierungen.

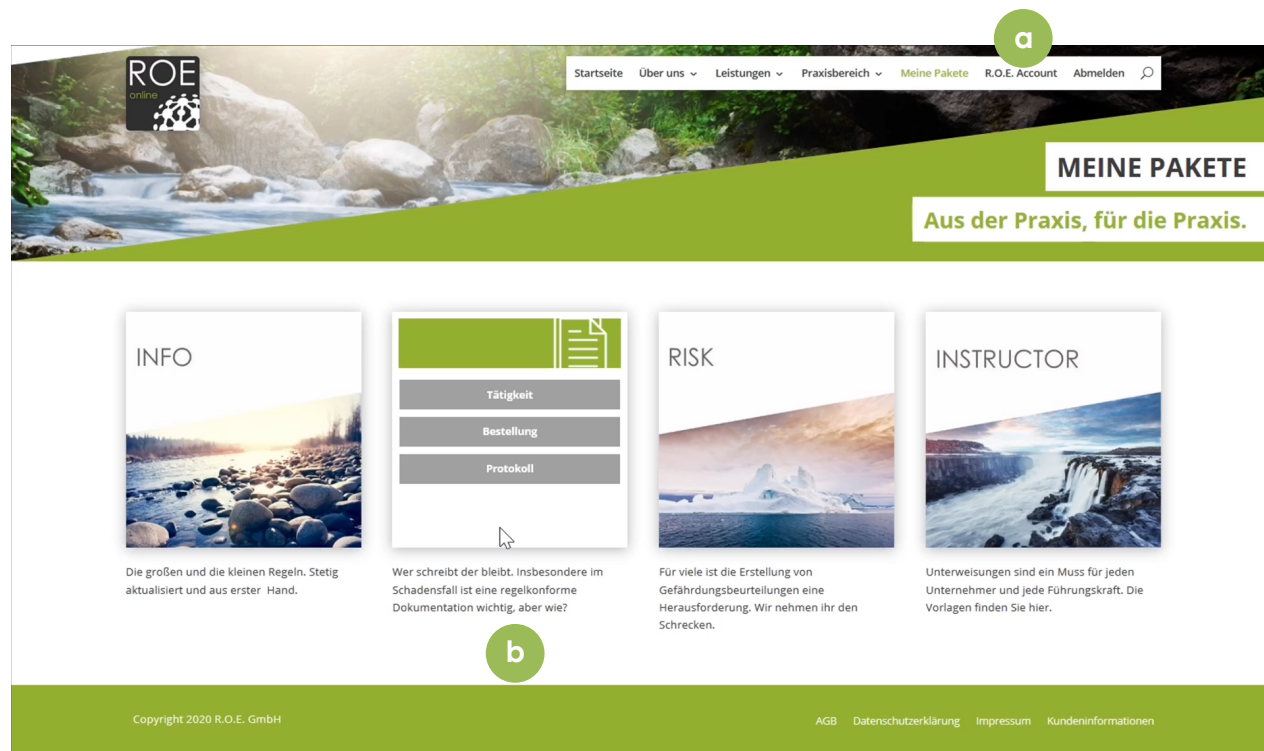


Abb. 2

Funktionen und Informationen

- a. Nach erfolgreichem Login erhalten Sie Zugang zu „Meine Paketen“, sowie zu der Verwaltung, wo Sie Ihre Persönlichen Daten verändern können, Zugriff zu den Daten der R.O.E. DOC App erhalten und die Nutzerverwaltung einsehen können (Dies ist nur bei einer Standort oder Campus-/ Konzernlizenz verfügbar, wenn Sie den Admin-Account besitzen). Mehr Informationen finden Sie unter Abschnitt 3.
- b. Gehen Sie mit der Maus über eines der vier Module. Die Kachel dreht sich und zeigt Ihnen die verfügbaren Inhalte. Mehr Informationen finden Sie in Abschnitt 4.

3.2 Nutzerverwaltung

Wenn Sie eine Standort-, Campus oder Vertriebslizenz besitzen, können Sie in der Nutzerverwaltung neue Nutzer anlegen und diese Verwalten. Einen Überblick der Nutzerverwaltung sehen Sie in der nachfolgenden Abbildung.

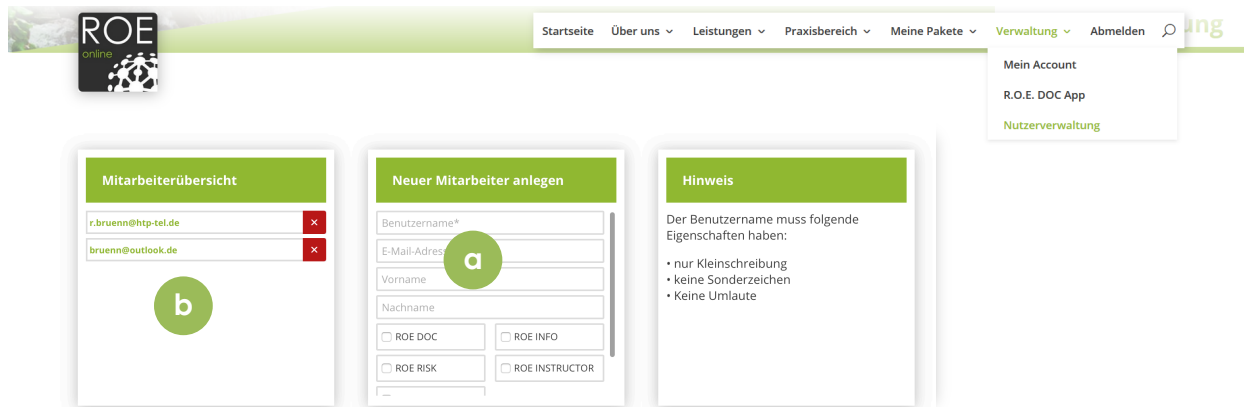


Abb. 5

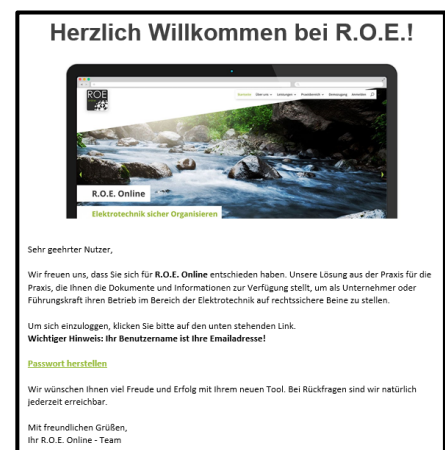
Funktionen und Informationen

- Legen Sie einen neuen Mitarbeiter an, indem Sie einen Benutzernamen vergeben und die E-Mail Adresse des Mitarbeiters eintragen. Wenn Sie „Mitarbeiter anlegen“ wählen, erhält dieser automatisch eine E-Mail, mit der er sein Passwort vergeben und sich einloggen kann.

Wichtiger Hinweis: Für den Benutzernamen gilt: Es sind nur Kleinbuchstaben erlaubt. Beispiel: „test“

- Keine Großbuchstaben
- Keine Zahlen
- Keine Sonderzeichen
- Keine Umlaute

- Sehen Sie eine Übersicht aller angelegten Benutzer. Löschen Sie Benutzer durch auswählen des roten „x“.



4. Paketnavigation

4.1 Gliederung

Die Struktur von R.O.E. Online ist wie folgt:

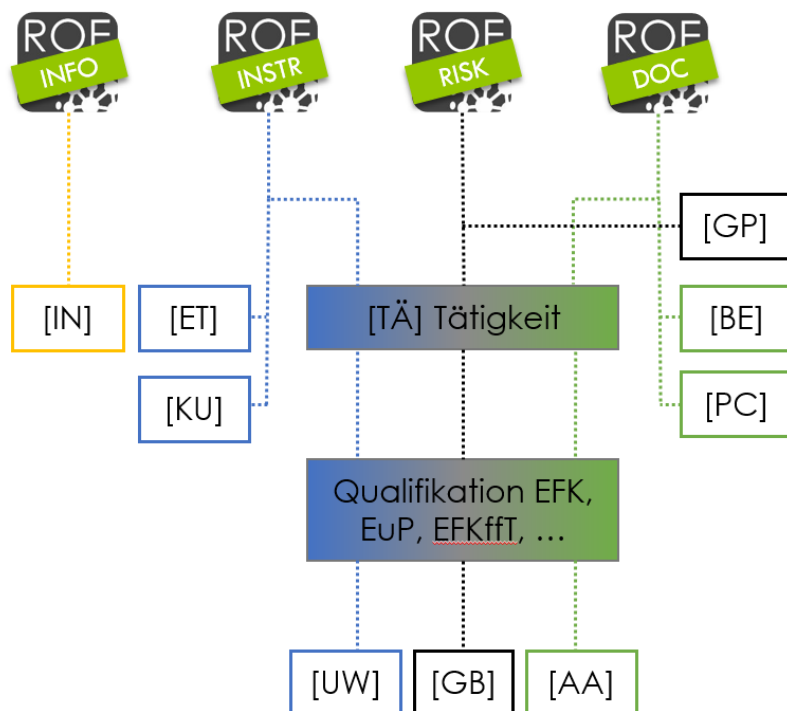


Abb. 6

Legende:

Modul	Kürzel	Ausgeschrieben
INFO	IN	Normeninformationen
INSTRUCTOR	ET	Elektrotipps
INSTRUCTOR	KU	Kurzunterweisungen
INSTRUCTOR	UW	Unterweisungen (zuzüglich Lernerfolgskontrollen)
RISK	GB	Gefährdungsbeurteilungen
RISK	GP	Checklisten zur Prüffristenermittlung
DOC	AA	Arbeitsanweisungen
DOC	BE	Bestellvorlagen
DOC	PC	Prüfprotokolle und Checklisten

4.2 Tätigkeiten

R.O.E. Online gliedert sich nach „Tätigkeiten“ und „Qualifikationen“, die von einem Beschäftigten ausgeführt werden können.

Beispiel:

- Auswählen der „Tätigkeiten“ unter R.O.E. Instructor. (Abb. 7)
- Es öffnet sich die Übersicht aller Tätigkeiten (Abb. 8). Unter der Qualifikation „AuS“ (Arbeiten unter Spannung) Auswahl der Tätigkeit „Arbeiten unter Spannung ohne AuS Spezialausbildung“.
- Auswahl der entsprechenden Arbeitsanweisung, Gefährdungsbeurteilung und Unterweisung. (Abb. 9)

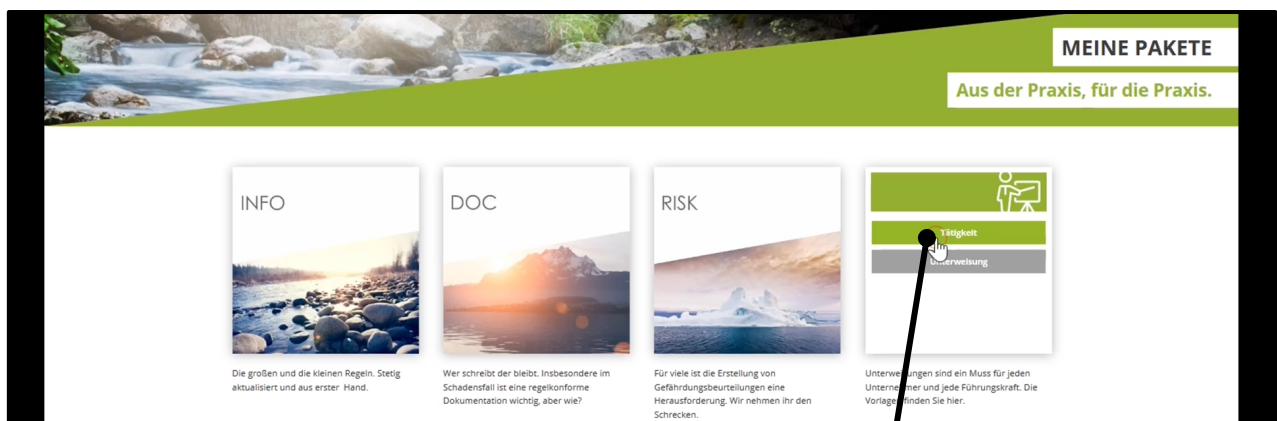


Abb. 7

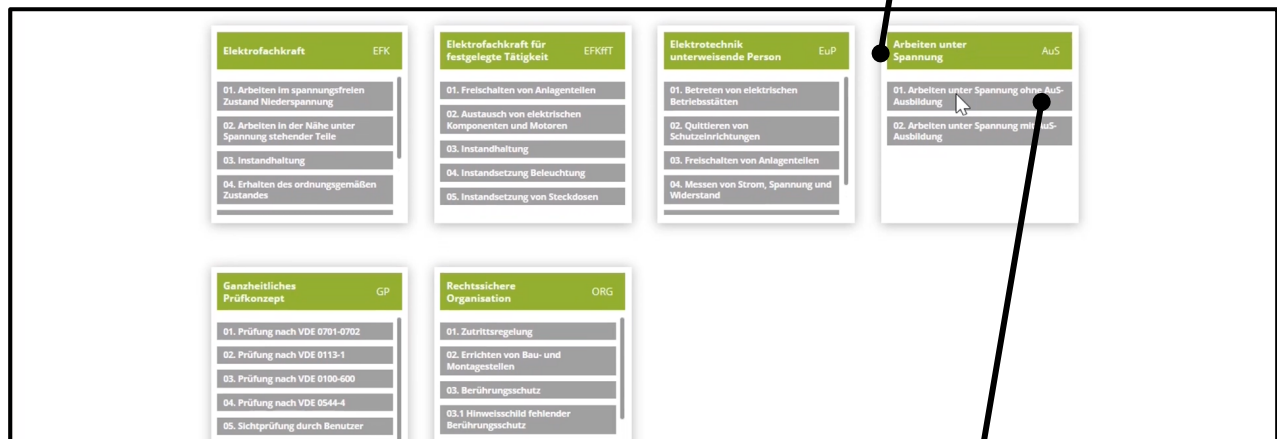


Abb. 8

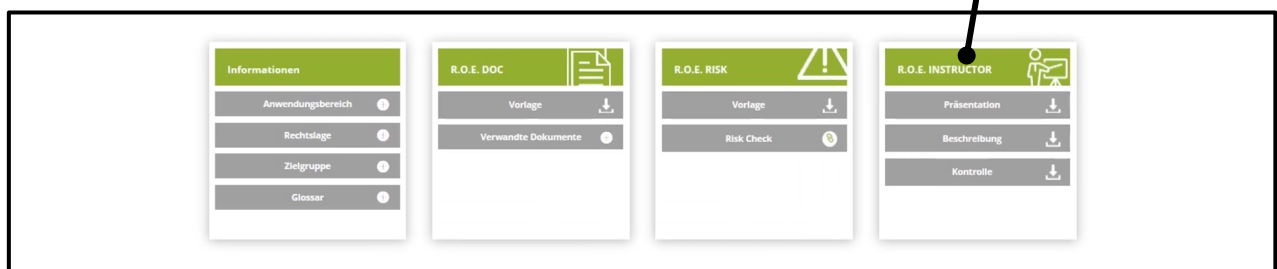


Abb. 9

5. Praxisbereich

Der kostenlose Praxisbereich steht jedem zur Verfügung. Er ist dazu gedacht, die Fachkunde zu erhalten und unsere Kunden und Interessenten über Neuerungen im Bereich der Elektrotechnik zu informieren.

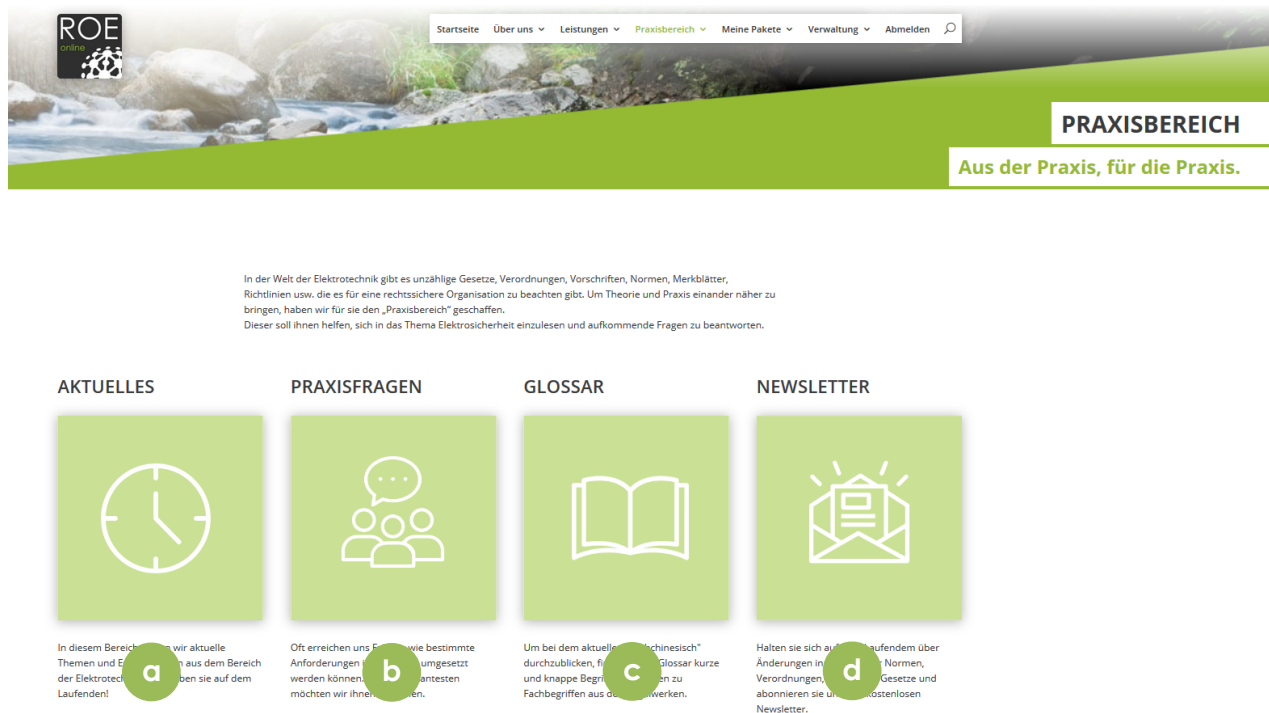


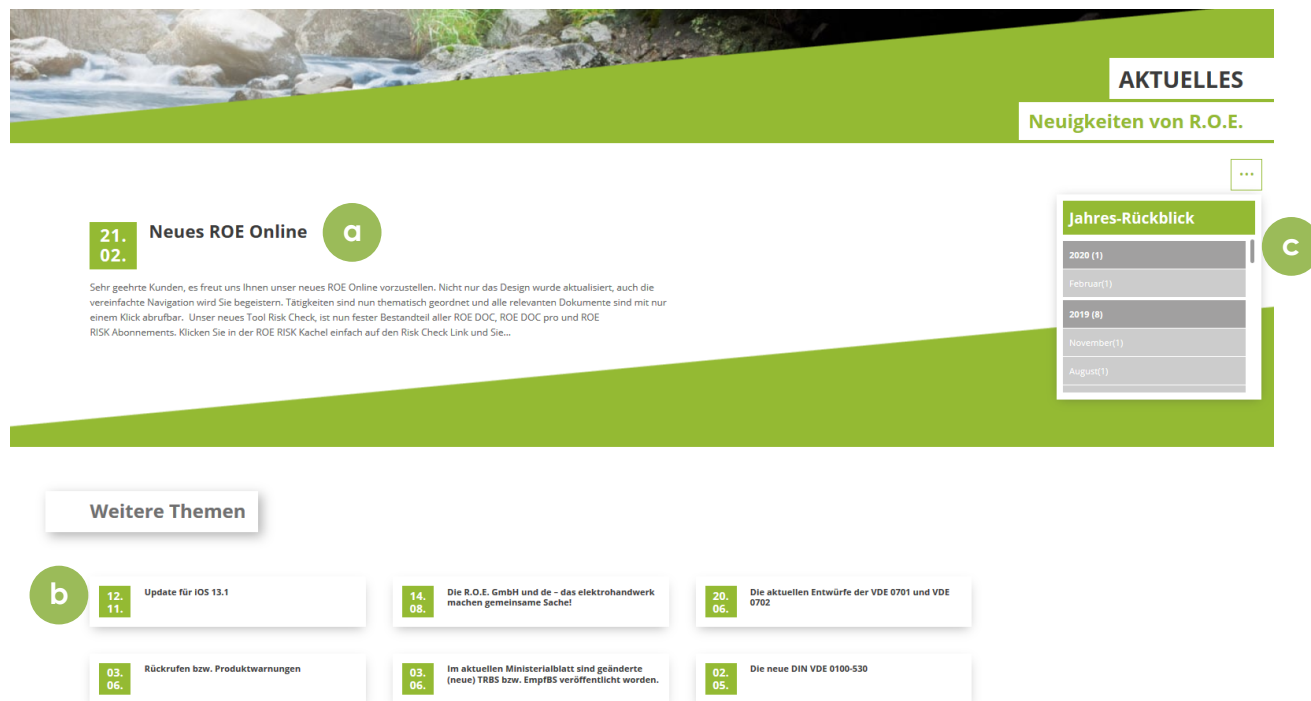
Abb. 10

Funktionen und Informationen

- a. Aktuelles: Neuerungen im Bereich der Elektrotechnik.
- b. Praxisfragen: Hier veröffentlichen wir Antworten auf häufig gestellte Fragen.
- c. Glossar: Erklärungen relevanter Begriffe, die auf unserer Website verwendet werden.
- d. Newsletter: Zugriff zum Archiv unseres kostenlosen Newsletters.

5.1 Aktuelles

Unter „Aktuelles“ veröffentlichen wir Neuerungen aus dem Bereich Elektrotechnik und der R.O.E. GmbH selbst.



AKTUELLES
Neuigkeiten von R.O.E.

21. 02. Neues ROE Online **a**

Sehr geehrte Kunden, es freut uns Ihnen unser neues ROE Online vorzustellen. Nicht nur das Design wurde aktualisiert, auch die vereinfachte Navigation wird Sie begeistern. Tätigkeiten sind nun thematisch geordnet und alle relevanten Dokumente sind mit nur einem Klick abrufbar. Unser neues Tool Risk Check, ist nun fester Bestandteil aller ROE DOC, ROE DOC pro und ROE RISK Abonnements. Klicken Sie in der ROE RISK Kachel einfach auf den Risk Check Link und Sie...

Jahres-Rückblick **c**

2020 (1)
Februar(1)
2019 (8)
November(1)
August(1)

Weitere Themen

b

- 12. 11. Update für iOS 13.1
- 14. 08. Die R.O.E. GmbH und die - das elektrohandwerk machen gemeinsame Sache!
- 20. 06. Die aktuellen Entwürfe der VDE 0701 und VDE 0702
- 03. 06. Rückrufen bzw. Produktwarnungen
- 03. 06. Im aktuellen Ministerialblatt sind geänderte (neue) TBBS bzw. EmpfBS veröffentlicht worden.
- 02. 05. Die neue DIN VDE 0100-530

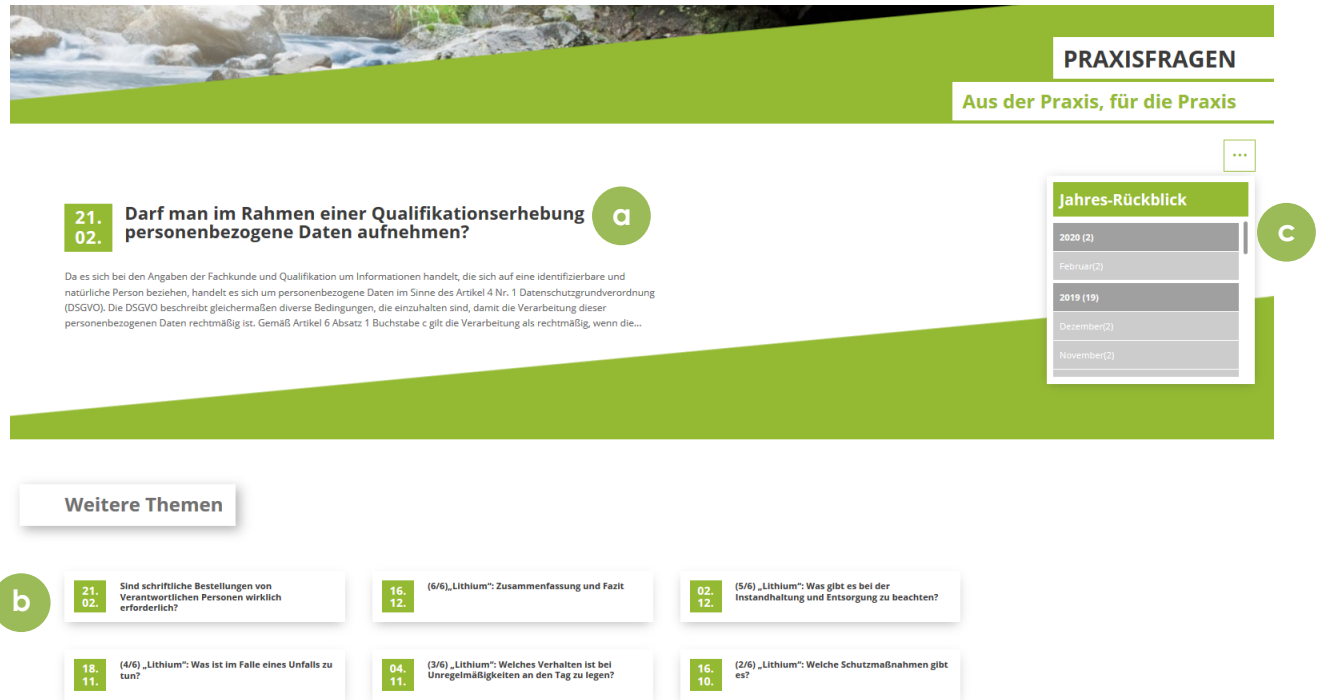
Abb. 11

Funktionen und Informationen

- Klicken Sie auf den Namen des Beitrags um diesen Vollständig zu lesen.
- Wählen Sie unter den „Weiteren Themen“ (d.h. älteren Einträgen) den zu lesenden Beitrag auf die gleiche Weise aus.
- Sie können im „Jahres-Rückblick“ nach oben und unten scrollen, um nach weiteren Beiträgen zu suchen.

5.2 Praxisfragen

Unter „Praxisfragen“ veröffentlichen wir Antworten auf häufig gestellte Fragen. Sie können Fragen über info@roe-gmbh.de einreichen.



The screenshot shows the 'Praxisfragen' section of the ROE online website. At the top, there is a banner with a river image and the text 'PRAXISFRAGEN Aus der Praxis, für die Praxis'. Below this, a main article titled '21. 02. Darf man im Rahmen einer Qualifikationserhebung personenbezogene Daten aufnehmen?' is displayed, marked with a green circle 'a'. To the right of the article is a 'Jahres-Rückblick' widget showing a calendar for 2020 and 2019, marked with a green circle 'c'. Below the main article, a 'Weitere Themen' section contains six smaller article cards, marked with a green circle 'b'. These cards are arranged in two rows of three. The first row contains cards for 'Sind schriftliche Bestellungen von Verantwortlichen Personen wirklich erforderlich?' (21. 02.), '(6/6) „Lithium“: Zusammenfassung und Fazit' (16. 12.), and '(5/6) „Lithium“: Was gibt es bei der Instandhaltung und Entsorgung zu beachten?' (02. 12.). The second row contains cards for '(4/6) „Lithium“: Was ist im Falle eines Unfalls zu tun?' (18. 11.), '(3/6) „Lithium“: Welches Verhalten ist bei Unregelmäßigkeiten an den Tag zu legen?' (04. 11.), and '(2/6) „Lithium“: Welche Schutzmaßnahmen gibt es?' (16. 10.).

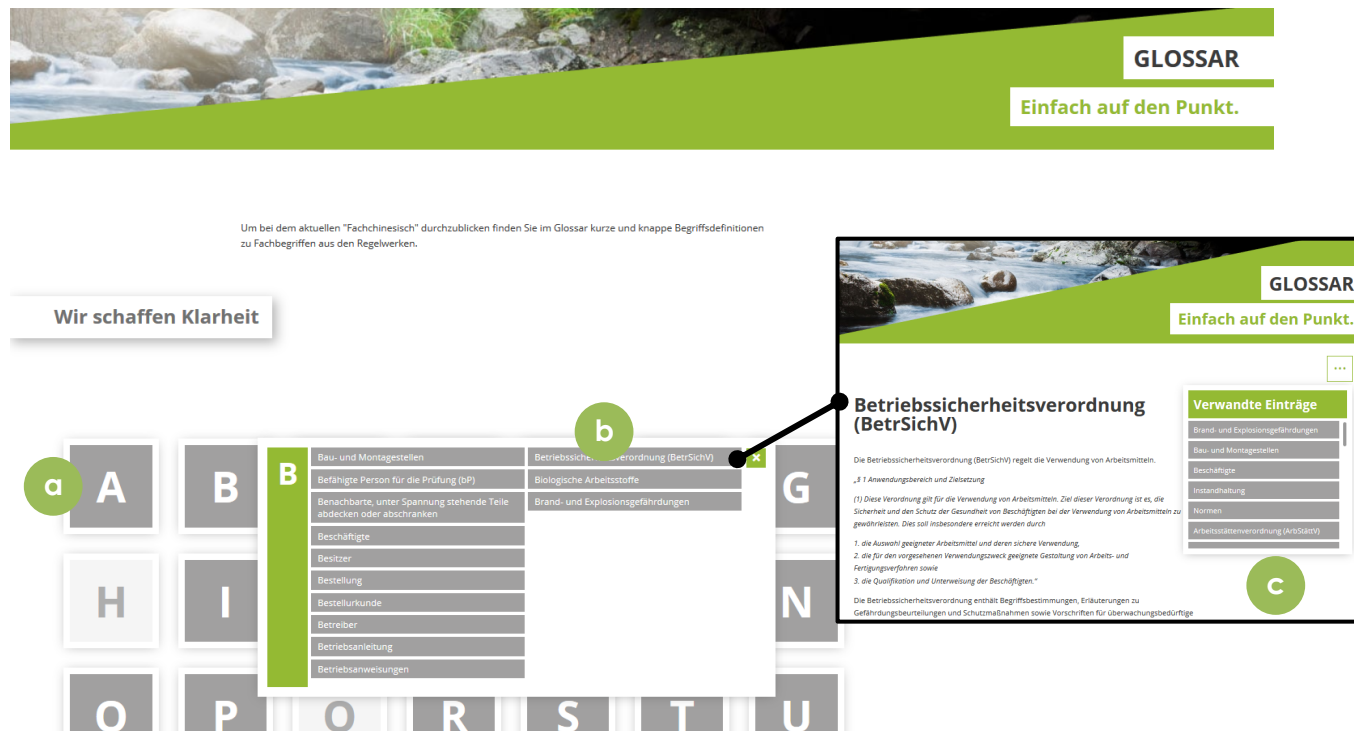
Abb. 12

Funktionen und Informationen

- Klicken Sie auf den Namen des Beitrags um diesen vollständig zu lesen.
- Wählen Sie unter den „Weiteren Themen“ (d.h. älteren Einträgen) den zu lesenden Beitrag auf die gleiche Weise aus.
- Sie können im „Jahres-Rückblick“ nach oben und unten scrollen, um nach weiteren Beiträgen zu suchen.

5.3 Glossar

Relevanten Begriffe, werden in unserem Glossar erklärt:



Um bei dem aktuellen "Fachchinesisch" durchzublicken finden Sie im Glossar kurze und knappe Begriffsdefinitionen zu Fachbegriffen aus den Regelwerken.

Wir schaffen Klarheit

GLOSSAR
Einfach auf den Punkt.

Betriebssicherheitsverordnung (BetrSichV)

Die Betriebssicherheitsverordnung (BetrSichV) regelt die Verwendung von Arbeitsmitteln.

„1 Anwendungsbereich und Zielsetzung

(1) Diese Verordnung gilt für die Verwendung von Arbeitsmitteln. Ziel dieser Verordnung ist es, die Sicherheit und den Schutz der Gesundheit von Beschäftigten bei der Verwendung von Arbeitsmitteln zu gewährleisten. Dies soll insbesondere erreicht werden durch

1. die Auswahl geeigneter Arbeitsmittel und deren sichere Verwendung,

2. die für den vorgesehenen Verwendungszweck geeignete Gestattung von Arbeits- und Fertigungsverfahren sowie

3. die Qualifikation und Unterweisung der Beschäftigten.“

Die Betriebssicherheitsverordnung enthält Begriffsbestimmungen, Erläuterungen zu Gefährdungsbeurteilungen und Schutzmaßnahmen sowie Vorschriften für Überwachungsbedürftige

Verwandte Einträge

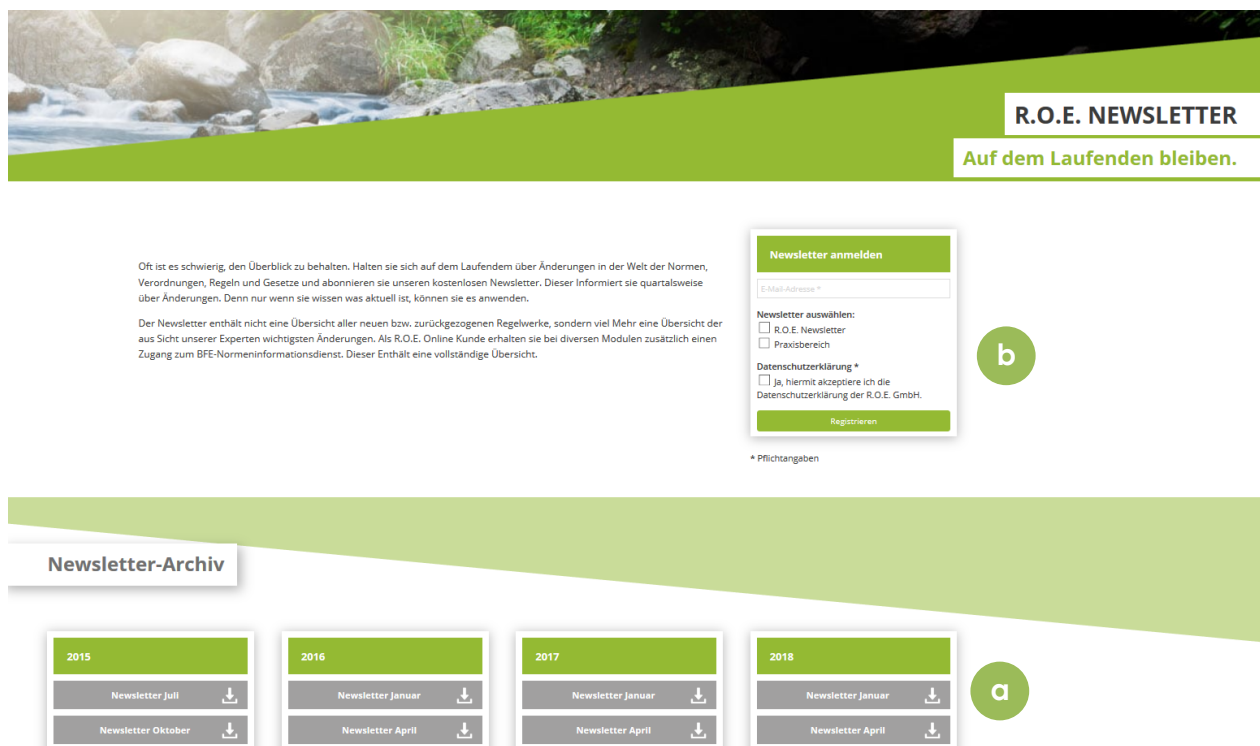
- Brand- und Explosionsgefährdungen
- Bau- und Montagestellen
- Beschäftigte
- Instandhaltung
- Normen
- Arbeitsstättenverordnung (ArbStättV)

Abb. 13

Funktionen und Informationen

- Wählen Sie einen Buchstaben aus, um alle darin enthaltenen Glossareinträge zu sehen.
- Öffnen Sie den gewünschten Glossareintrag durch einen einfachen Klick.
- Nachdem sich der Glossareintrag geöffnet hat, können sie verwandte Einträge in dem entsprechenden Feld einsehen.

5.4 Newsletter



Oft ist es schwierig, den Überblick zu behalten. Halten Sie sich auf dem Laufenden über Änderungen in der Welt der Normen, Verordnungen, Regeln und Gesetze und abonnieren Sie unseren kostenlosen Newsletter. Dieser informiert Sie quartalsweise über Änderungen. Denn nur wenn Sie wissen was aktuell ist, können Sie es anwenden.

Der Newsletter enthält nicht eine Übersicht aller neuen bzw. zurückgezogenen Regelwerke, sondern viel Mehr eine Übersicht der aus Sicht unserer Experten wichtigsten Änderungen. Als R.O.E. Online Kunde erhalten Sie bei diversen Modulen zusätzlich einen Zugang zum BFE-Normeninformationsdienst. Dieser Enthält eine vollständige Übersicht.

Newsletter anmelden

E-Mail-Adresse *

Newsletter auswählen:

☐ R.O.E. Newsletter

☐ Praxisbereich

Datenschutzerklärung *

☐ Ja, hiermit akzeptiere ich die Datenschutzerklärung der R.O.E. GmbH.

Registrieren

* Pflichtangaben

Newsletter-Archiv

2015	2016	2017	2018
Newsletter Juli	Newsletter Januar	Newsletter Januar	Newsletter Januar
Newsletter Oktober	Newsletter April	Newsletter April	Newsletter April

Abb. 14

Funktionen und Informationen

- Wählen Sie den gewünschten Newsletter aus um diesen im Anschluss herunterzuladen.
- Melden Sie sich für den Newsletter an. Hierbei stehen zwei Newsletter zur Auswahl: Allgemeine Elektrotechnische Themen und Neuigkeiten der ROE GmbH. Geben Sie Ihre E-Mail Adresse ein, bestätigen Sie unsere Datenschutzerklärung und klicken Sie anschließend auf registrieren.